



fondo  
sociale europeo



## *La gestione delle prove e degli esami finali*

*Stefania Bertotti CSI-Piemonte*

26 e 27 marzo 2018



REGIONE  
PIEMONTE

per una crescita intelligente,  
sostenibile ed inclusiva  
[www.regione.piemonte.it/europa2020](http://www.regione.piemonte.it/europa2020)

INIZIATIVA CO-FINANZIATA CON FSE

Tipologie di PCV		% sul totale
Percorsi con certificazione di parte III con:		58%
	PCV standard / standard a criteri unificati*	(30%)
	PCV nuove**	(28%)
Percorsi con certificazione di parte II ***		42%

\*Le PCV standard sono progettate da Regione Piemonte attraverso le Commissioni Tecniche. Vanno somministrate senza necessità di intervento da parte dell'agenzia.

Le PCV standard a criteri unificati sono progettate da Regione Piemonte attraverso le Commissioni Tecniche. Necessitano di una contestualizzazione da parte dell'agenzia e sono soggette a procedura di validazione per essere somministrate (in quanto in fase di contestualizzazione diventano PCV di agenzia).

\*\*Le PCV nuove sono interamente progettate dall'agenzia e sono soggette a procedura di validazione per essere somministrate.

\*\*\*Nei casi di certificazione di parte II (validazione di competenze) le PCV saranno gestite a sistema in un momento successivo.

Supporta la progettazione  
delle prove di valutazione nuove  
e la contestualizzazione  
delle prove standard a criteri unificati

*MODULO DI PROGETTAZIONE  
(GEPRO)*

Consente la predisposizione e la  
somministrazione della prova per  
l'esame

*MODULO DI EROGAZIONE  
(EROG)*



## **Costituisce il sistema informativo**

sul quale progettare le prove complessive di valutazione  
e/o gestire gli esami per i corsi che prevedono  
certificazione di parte III  
nell'ambito dei **corsi riconosciuti**

**Progettista di agenzia (per sede) – Autenticazione con certificato\***

- ✓ Ricerca, visualizza, crea, modifica e cancella questionari e griglie di osservazione
- ✓ Assembla le PCV di agenzia
- ✓ Ricerca e visualizza le PCV standard/SCU e contestualizza le SCU
- ✓ Invia in validazione le PCV di agenzia e le SCU contestualizzate
- ✓ Agisce sugli stati delle PCV di agenzia

**Operatore della formazione – Autenticazione con certificato**

- ✓ Crea l'esame associato alla PCV e alla Commissione di esame
- ✓ Compila la griglia dei crediti valutativi
- ✓ Predisporre il set di erogazione della prova
- ✓ Può svolgere tutte le funzioni di gestione e monitoraggio esame (caricamento valutazioni, monitoraggio esame, visualizzazione graduatoria...)

\*Nella fase iniziale, a tutti gli utenti con ruolo di Progettista di percorsi formativi di sede o Verificatore di sede è stato attribuito il ruolo di Progettista di agenzia.

***Docente – Autenticazione con credenziali temporanee assegnate e valide solo per l'erogazione dell'esame***

- ✓ Compila la griglia dei crediti valutativi
- ✓ Monitora gli allievi durante la compilazione dei questionari online
- ✓ Carica le valutazioni delle singole prove
- ✓ Visualizza le graduatorie parziali

***Allievo - Autenticazione con credenziali temporanee assegnate e valide solo per l'erogazione dell'esame***

- ✓ Visualizza le prove per le quali è prevista la somministrazione online
- ✓ Svolge la prova online

Cos'è Sistemapiemonte | Cerca

SISTEMAPIEMONTE

PCV - Gestione prova

SERVIZI PER PRIVATI

PROGETTISTA DI PCV DI AGENZIA

Home Progettare la valutazione

Gestione Questionario  
Gestione Griglia di Osservazione  
Assembla PCV

HOME

### STEP 1 – Progettare la valutazione

- Progettazione del questionario
- Progettazione delle griglie di osservazione e delle relative prove (programmatoria, teorica, pratica, consuntiva...)
- Assemblamento della PCV
- Invio in validazione della PCV



PCV nuove

PCV nuove generate da SCU

**FILTRI DI RICERCA**

Stato:

Gruppo:

Codice:

Catalogo:

Testo libero (sul Titolo):

Codice Operatore:

Sede Operatore:

## Catalogo

- **agenzia:** propone qst/gdo progettati dall'agenzia
- **regionale:** propone qst/gdo standard resi disponibili alle agenzie

Se catalogo di agenzia -> Sede Operatore attiva: posso operare sulla mia sede in creazione/modifica di qst/gdo; posso visualizzare qst/gdo delle altre sedi dell'ente, duplicandoli e portandoli sulla mia sede per modificarli.

## QUESTIONARI PRESENTI NEL CATALOGO

#	Codice	Titolo	Stato	Gruppo	Profilo/i Obiettivo/i inserito/i	Tipologia di somministrazione	Numero di domande erogabili	Numero di domande totali
<input type="checkbox"/>	200498	Prova tecnico-scientifica (Collaboratore di cucina) 18	Definitivo	Commissione PCV Servizi turistici - Servizi per le attività ricreative e sportive	Collaboratore di cucina	Random	25	75
<input type="checkbox"/>	200406	Prova tecnico-scientifica (OPERATORE/OPERATRICE ANTIDISCRIMINAZIONI) Modulo 3	In Compilazione	Commissione PCV Pari opportunità	Operatore/Operatrice antidiscriminazioni	Random	10	30
<input type="checkbox"/>	200404	Prova tecnico-scientifica (OPERATORE/OPERATRICE ANTIDISCRIMINAZIONI) Modulo 2	In Compilazione	Commissione PCV Pari opportunità	Operatore/Operatrice antidiscriminazioni	Random	12	36

## GRIGLIE DI OSSERVAZIONE PRESENTI NEL CATALOGO

#	Codice	Titolo	Stato	Gruppo	Profilo/i Obiettivo/i inserito/i	Tipo Griglia	Numero di Matrici
<input type="checkbox"/>	201025	Prova tecnico-consuntiva (Tecnico della trasformazione agroalimentare)	In Compilazione	Commissione Agricoltura, silvicoltura e pesca - Produzioni alimentari		Prova	2
<input type="checkbox"/>	201023	Prova pratica (Tecnico della trasformazione agroalimentare)	In Compilazione	Commissione Agricoltura, silvicoltura e pesca - Produzioni alimentari		Prova	1
<input type="checkbox"/>	201021	Prova tecnico-programmatoria (Tecnico della trasformazione agroalimentare)	In Compilazione	Commissione Agricoltura, silvicoltura e pesca - Produzioni alimentari		Prova	3

## INFORMAZIONI GENERALI

Informazioni di carattere generale sul questionario, ad esempio titolo, stato, tipologia somministrazione, descrizione introduttiva....

## RAGGRUPPAMENTI

**Raggruppamento** = quesito o insieme di quesiti equivalenti che verificano una stessa competenza.

Se questionario base: 1 raggruppamento / 1 quesito

Se questionario random: 1 raggruppamento / quesiti >1

## DOMANDE

Tipologie di quesiti possibili:

- Elenco 1 scelta
- Elenco n scelte
- Risposta identica
- Ordina
- Abbina.

**E' possibile importare singoli quesiti e/o raggruppamenti parziali o completi da altri questionari. La funzionalità di import prevede anche la visualizzazione di tutte le domande**

IMPORTA DOMANDA

← Indietro

Visualizza Importa

N	Titolo	Testo	Tipologia	Allegati domanda	Allegati risposta
1	Sicurezza	I tre segnali in figura appartengono alla categor...	Elenco (1 scelta)	1	0



### INFORMAZIONI PER LA PROGETTAZIONE

Titolo\* Prova tecnico scientifica - Estetista

Stato\* In Compilazione

Tipologia di somministrazione\* Random

Numero di domande\* Base  
Random

**Stato:** In compilazione / Definitivo

Per inserire il questionario in una PCV, lo stato deve essere Definitivo.

**ATTENZIONE!** Un questionario creato con tipologia Radom NON può essere successivamente portato a tipologia Base.

Tipo Obiettivo/Profilo/Figura da associare

Profili formativi professionalizzanti

Obiettivo/Profilo/Figura da associare

Figure di riferimento relative ai diplomi professionali di cui al repertorio nazionale dell'offerta di istruzione e formazione professionale  
Figure di riferimento relative alle qualifiche professionali di cui al repertorio nazionale dell'offerta di istruzione e formazione professionale  
Figure nazionali di riferimento per ITS  
Obiettivi formativi  
**Profili formativi professionalizzanti**  
Standard minimi formativi delle competenze di base  
Standard nazionali di riferimento per IFTS

Il profilo/obiettivo associato al questionario viene ricercato nel repertorio



+ Aggiungi

Obiettivo / Profilo / Figura associata

Area Professionale

Sottoarea Professionale

Rimuovi

Estetista

SERVIZI ALLA PERSONA

SERVIZI ALLA PERSONA



**RAGGRUPPAMENTI**

+ Nuovo
Modifica
– Cancella
Duplica
Visualizza
Abilita modifica

Per inserire un nuovo Raggruppamento selezionare il bottone salvare e il sistema mostrerà l'elenco dei Raggruppamenti presenti

Domande erogabili vs Domande contenute nel raggruppamento

Questionario base: domande erogabili 1 / domande contenute 1

Questionario random: domande erogabili 1 / domande contenute n.

Numero	Titolo raggruppamento	Punteggio massimo	Riferimento competenza	Domande erogabili	Domande contenute	Modalità assistita
<input type="checkbox"/> 1	C2.1	4	2 - Individuare le specificità e le tipologie di intervento più adeguate, in funzione delle caratteristiche e dello stato della pelle (Estetista)	1	3	Sì
<input type="checkbox"/> 2	C2.2	4	2 - Individuare le specificità e le tipologie di intervento più adeguate, in funzione delle caratteristiche e dello stato della pelle (Estetista)	1	3	Sì
<input type="checkbox"/> 3	C2.3	4	2 - Individuare le specificità e le tipologie di intervento più adeguate, in funzione delle caratteristiche e dello stato della pelle (Estetista)	1	3	Sì
<input type="checkbox"/> 4	C2.4	4	2 - Individuare le specificità e le tipologie di intervento più adeguate, in funzione delle caratteristiche e dello stato della pelle (Estetista)	1	3	Sì
<input type="checkbox"/> 5	C5.1	4	5 - Organizzare attività funzionali al servizio (Estetista)	1	3	Sì

Totali: 25
Selezionati: 0
Per pagina:

5

Prima
Precedente

1
2
3
4
5

Successiva
Ultima

Punteggio complessivo Questionario

100



Il Punteggio complessivo del questionario è dato dal totale dei punteggi massimi dei raggruppamenti. Per portare il questionario in stato definitivo e inserirlo in una PCV deve essere 100 (controllato automaticamente dal sistema)

### INFORMAZIONI GENERALI

Informazioni di carattere generale sulla griglia, ad esempio titolo, stato, tipologia somministrazione, descrizione introduttiva, ....

### RAGGRUPPAMENTI

**Raggruppamento** = matrice che verifica una o più competenze.  
1 raggruppamento / 1 matrice

### MATRICI

Tipologie di matrici possibili:

- Elenco
- Range
- Valutazione errore

**E' possibile importare matrici da altre griglie o intere griglie di osservazione. La funzionalità di import prevede anche la visualizzazione delle matrici**

IMPORTA MATRICE

Indietro

Visualizza
Importa

N	Titolo	Testo	Tipologia	Allegati matrice	Allegati valutazione
1	SCHEDA DI VALUTAZIONE ANNO FORMATIVO	MIGRAZIONE PARZIALE - Media valutazioni registrat...	Valutazione errore	0	0

### INFORMAZIONI PER LA PROGETTAZIONE

Titolo\*

Stato\*

Tipologia di somministrazione\*

Numero di matrici\*

**Stato:** In compilazione / Definitivo

Per inserire la griglia in una PCV, lo stato deve essere Definitivo.

**ATTENZIONE!** Una griglia può avere solo la tipologia di somministrazione Base (bloccata dal sistema)

Tipo Obiettivo/Profilo/Figura da associare

Profili formativi professionalizzanti

Obiettivo/Profilo/Figura da associare

Figure di riferimento relative ai diplomi professionali di cui al repertorio nazionale dell'offerta di istruzione e formazione professionale  
Figure di riferimento relative alle qualifiche professionali di cui al repertorio nazionale dell'offerta di istruzione e formazione professionale  
Figure nazionali di riferimento per ITS  
Obiettivi formativi  
**Profili formativi professionalizzanti**  
Standard minimi formativi delle competenze di base  
Standard nazionali di riferimento per IFTS

Il profilo/obiettivo associato alla griglia viene ricercato nel repertorio



+ Aggiungi

Obiettivo / Profilo / Figura associata

Area Professionale

Sottoarea Professionale

Rimuovi

Estetista

SERVIZI ALLA PERSONA

SERVIZI ALLA PERSONA



**RAGGRUPPAMENTI**

+ Nuovo

- Cancella

Modifica

Duplica

Visualizza

Abilita modifica

Per inserire un nuovo Raggruppamento selezionare il bottone «Nuovo». Per poterne portare a termine con successo la creazione il sistema richiede obbligatoriamente di inserire per il Raggruppamento anche almeno una matrice (completa di valutazioni) relativa; al termine del processo vi sarà la possibilità di salvare e il sistema mostrerà l'elenco dei Raggruppamenti presenti nella Griglia di Osservazione.

Numero	Titolo raggruppamento	Punteggio massimo	Riferimento competenza	Matrici contenute
<input type="checkbox"/> 1	CAPACITA' RELAZIONALE E COMUNICATIVA	15	1 - Predisporre e gestire l'accoglienza e l'assistenza funzionalmente alla personalizzazione del servizio (Estetista)	1
<input type="checkbox"/> 2	POSTAZIONE DI LAVORO	15	2 - Individuare le specificità e le tipologie di intervento più adeguate, in funzione delle caratteristiche e dello stato della pelle (Estetista)	1
<input type="checkbox"/> 3	FASI DI LAVORO	25	1 - Predisporre e gestire l'accoglienza e l'assistenza funzionalmente alla personalizzazione del servizio (Estetista)	1
<input type="checkbox"/> 4	ARGOMENTAZIONE E LESSICO PROFESSIONALE	20	2 - Individuare le specificità e le tipologie di intervento più adeguate, in funzione delle caratteristiche e dello stato della pelle (Estetista)	1
<input type="checkbox"/> 5	TECNICA ESECUTIVA DEL TRATTAMENTO	25	1 - Predisporre e gestire l'accoglienza e l'assistenza funzionalmente alla personalizzazione del servizio (Estetista)	1

Totali: 5

Selezionati: 0

Per pagina:

5

Prima

Precedente

1

Successiva

Ultima

Punteggio complessivo Griglia

100

Il Punteggio complessivo della griglia è dato dal totale dei punteggi massimi dei raggruppamenti. Per portare la griglia in stato definitivo e inserirla in una PCV deve essere 100 (controllato automaticamente dal sistema)

Home Progettare la valutazione ▾

HOME

Gestione Questionario  
Gestione Griglia di Osservazione  
**Assembla PCV**

INFORMAZIONI GENERALI

SEDE DI RIFERIMENTO

INFORMAZIONI PER LA PROGETTAZIONE

Titolo\*

Stato\*

Tipologia\*

Anno/i di riferimento\*  al

Causale somministrazione\*

Descrizione

Deroga\*  Note

**Anno di riferimento dal -> anno di inizio validità della PCV**  
**Anno di riferimento al -> anno di fine validità della PCV**  
 (uguale a quello di inizio oppure >=1)

ELEMENTI CERTIFICABILI

Va inserito il profilo/obiettivo di riferimento della PCV, rispetto al quale viene svolta la valutazione  
+ altri profili/obiettivi sui quali insiste la PCV.

Va collegata alla PCV la scheda attività destinatario del profilo/obiettivo di riferimento, coerente con il  
percorso formativo (dove disponibile)

In **Elementi costituenti** devono essere inserite:

- linee guida allievo e docente
- questionari, griglie con relativi pesi, soglie, durate e allegati.

Il sistema controlla che i totali siano corretti, non consentendo l'invio in validazione della PCV se non coerenti.

### ELEMENTI COSTITUENTI - PROVE

[+ Inserisci Questionario](#)
[+ Inserisci Griglia](#)
[Rimuovi elemento](#)
[Stampa elemento](#)
[Stampa struttura](#)
[Simula elemento](#)

#### PCV

Titolo *	Durata Totale (h) *	Deroga *	Soglia di superamento *
PCV Addetto	<input type="text" value=""/>	<input checked="" type="checkbox"/> No	<input type="text" value=""/>

+ Aggiungi allegato

Nome

Tipologia allegato \*

nessun allegato inserito.

#### ELEMENTI COSTITUENTI

Numero di elementi da vincolare\*

Nessuno

	N	Tipologia	Nome	Credito	Soglia %*	Peso %*	Durata (h)*	Allegati
--	---	-----------	------	---------	-----------	---------	-------------	----------

⚠ Il campo 'Durata Totale (h)' e' obbligatorio

⚠ Il totale del peso della PCV deve essere 100

⚠ Attenzione! La durata totale delle singole prove non coincide con la durata totale della PCV!

### PCV

Titolo *	Durata Totale (h) *	Deroga *	Soglia di superamento *
PCV - Collaboratore di cucina 2018/20	12	✗ No	60

+ Aggiungi allegato

Nome	Tipologia allegato *
Linee guida allievo.doc 483.5 kB	Documento per gli allievi
Linee guida docente.doc 450.0 kB	Documento per i docenti/valutatori della prova

N	Tipologia	Nome	Credito	Soglia %*	Peso %*	Durata (h)*	Allegati
1	GdO	Griglia per la determinazione dei Crediti Valutativi	☑ Sì	40	20	---	+
2	QST	Prova tecnico-scientifica (Collaboratore di cucina) 16	✗ No	40	10	1	+
3	GdO	Prova tecnico programmatoria-Collaboratore di cucina	✗ No	40	20	1	<div>Prova_tecnico_programmatoria.doc</div> <div>+</div>
4	GdO	Prova tecnico pratica-Collaboratore di cucina	✗ No	40	40	6	<div>Prova_tecnico_pratica.doc</div> <div>+</div>
5	GdO	Colloquio (MdL)	✗ No	40	10	4	+

Totale peso PCV	Totale durata prove
100	12



## MATRICE DI COPERTURA

▼ COLLABORATORE DI CUCINA

TUTTE COPERTE

ELEMENTI COSTITUENTI		1. Definire e pianificare le fasi delle operazioni da compiere sulla base delle istruzioni ricevute e del sistema di relazioni	2. Scegliere e preparare le materie prime e i semilavorati secondo gli standard di qualità definiti e nel rispetto delle norme igienico-sanitarie vigenti
GdO	Griglia per la determinazione dei Crediti Valutativi	<input checked="" type="checkbox"/>	<input checked="" type="checkbox"/>
QST	Prova tecnico-scientifica (Collaboratore di cucina) 16	<input checked="" type="checkbox"/>	<input checked="" type="checkbox"/>
GdO	Prova tecnico programmatica- Collaboratore di cucina		
GdO	Prova tecnico pratica-Collaboratore di cucina		
GdO	Colloquio (MdL)		

Matrice che incrocia le competenze del profilo/obiettivo della PCV con le prove.  
Viene generata in automatico ed è solo visualizzabile.

**ATTENZIONE!** Se la griglia o il questionario non hanno profili/obiettivi, non potrà esservi copertura di competenze.


Quando la PCV è assemblata e conclusa -> da **Informazioni generali** va portata in stato «**Da validare**».  
Sono consigliabili le note per il validatore, per informare di eventuali caratteristiche della PCV importanti ai fini della validazione

Nota per il Validatore dal progettista di Agenzia

Nota dal Validatore per il progettista di Agenzia

Allegato per Agenzia (dal Validatore) nessun allegato

Nella **Home** verrà visualizzata fra le PCV inviate in validazione e verrà tracciato il percorso di validazione (respinta, pubblicata). Solo quando pubblicata (dal validatore) e quindi disponibile nel Catalogo di agenzia, la PCV può essere utilizzata per la richiesta di commissione.

<a href="#">Home</a> <a href="#">Progettare la valutazione</a>			
HOME			
<div>  <p>Elenco delle prove mandate in validazione negli ultimi 4 mesi; le prove vengono mostrate per data di invio in validazione, dalla meno recente alla più recente.</p> </div>			
N	Titolo	Respinta	Pubblicata
nessun prova mandata in validazione negli ultimi 4 mesi.			

## GESTIONE PCV

+ Nuovo Modifica Visualizza Duplica **Contestualizza** Elimina

## FILTRI DI RICERCA

Q inst

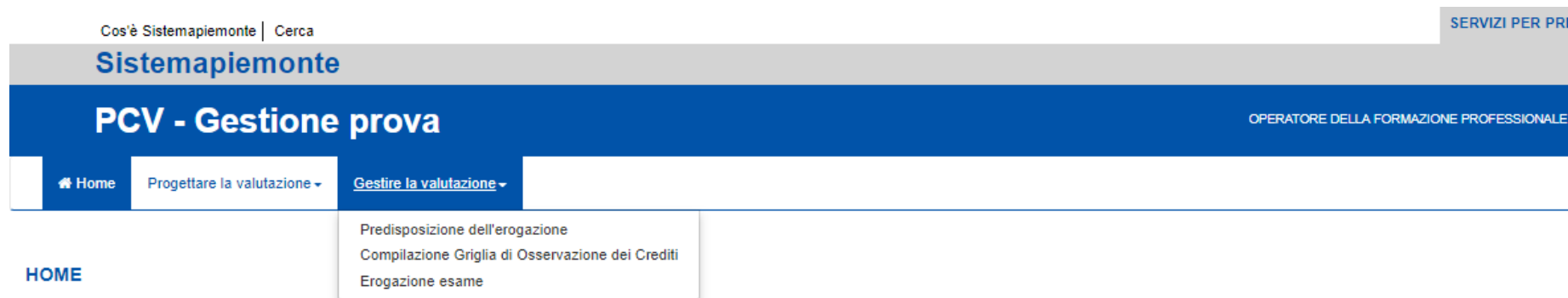
Ricerca avanzata

Pulisci

## PCV PRESENTI NEL CATALOGO

Codice Codice SCU	Titolo	Tipologia	Sede di riferimento	Anno di inizio riferimento	Anno di fine riferimento	Stato	Gruppo	Obiettivo/Profilo/Figura prevalente	Causale somministrazione
<input checked="" type="checkbox"/> 100031	PCV-Installatore e manutentore straordinario di tecn energ alimentate da FER-fotovoltaico 2016/18	Criteri Unificati		2016	2018	Pubblicata	Commissione PCV Meccanica; produzione e manutenzione di macchine; impiantistica	Installatore e manutentore straordinario di tecnologie energetiche alimentare da FER - Sistemi fotovoltaici e fototermoelettrici	Certificazione delle competenze
<input type="checkbox"/> 100030	PCV-Installatore e manutentore straordinario di tecn energ alimentate da FER-Pompe di calore 2016/18	Criteri Unificati		2016	2018	Pubblicata	Commissione PCV Meccanica; produzione e manutenzione di macchine; impiantistica	Installatore e manutentore straordinario di tecnologie energetiche alimentare da FER - Pompe di calore per riscaldamento, refrigerazione e produzione di ACS	Certificazione delle competenze
<input type="checkbox"/> 100029	PCV-Installatore e manutentore straordinario di tecn energ alimentate da FER-biomasse 2016/18	Criteri Unificati		2016	2018	Pubblicata	Commissione PCV Meccanica; produzione e manutenzione di macchine; impiantistica	Installatore e manutentore straordinario di tecnologie energetiche alimentare da FER - Biomasse per usi energetici	Certificazione delle competenze
<input type="checkbox"/> 100002	PCV-Installatore e manutentore straordinario di tecn energ aliment da FER-sist solari e term 2016/18	Criteri Unificati		2016	2018	Pubblicata	Commissione PCV Meccanica; produzione e manutenzione di macchine; impiantistica	Installatore e manutentore straordinario di tecnologie energetiche alimentare da FER - Sistemi solari e termici	Certificazione delle competenze

LA PCV entra a far parte del Catalogo di agenzia, assumendo un nuovo codice associato al codice della SCU. Dopo la progettazione delle prove richieste (poste in stato definitivo), da «Elementi costituenti – Prove» si procede al loro inserimento. Una volta contestualizzata, la PCV va inviata in validazione.



### STEP 2 – Gestire la valutazione

- Predisporre l'erogazione (creazione dell'esame e configurazione della prova per l'erogazione)
- Compilazione delle griglie dei crediti valutativi
- Erogazione dell'esame



PCV nuove  
PCV nuove generate da SCU  
PCV standard

Dal Catalogo di agenzia, selezionare la PCV (standard o di agenzia) e creare l'esame collegando la PCV alla Commissione di esame.

**ATTENZIONE!** Se la PCV è di agenzia, deve essere stata validata e pubblicata a seguito del processo di validazione.

Home

FILTRI DI

Ricerca

### SELEZIONE DELLA COMMISSIONE DA IMPORTARE

Commissione	ID Attività	Titolo Corso	Data scrutinio	Ora scrutinio	Stato richiesta Commissione
<input type="checkbox"/> RP/TO/236	2145265	IFTS - TECNICHE DI PRODUZIONE MULTIMEDIALE	21/03/2018	18:15	È possibile procedere all'acquisizione

Mostra calendario Chiudi

### PCV PRESENTI NEL CATALOGO

<div> Visualizza PCV + Crea nuovo esame Aggiorna commissione Predisponi erogazione esame Cancella esame </div>								
	Codice	Titolo	Tipologia	Anno di inizio riferimento PCV	Anno di fine riferimento PCV	Stato PCV	Gruppo di riferimento	Se
<input type="checkbox"/>	100130	PCV - Somministrazione di alimenti e bevande (versione MBo)	Standard	2018	2021	Pubblicata	Regione Piemonte	
<input type="checkbox"/>	100128	MARCO - Conduttore generatori di vapore - Il grado	Standard	2018	2020	Pubblicata	Regione Piemonte	
<input type="checkbox"/>	100124	IFTS - PRODUZIONE E LOGISTICA - PCV (MBO)	Standard	2018	2020	Pubblicata	Regione Piemonte	
<input type="checkbox"/>	100123	IFTS - TECNICHE DI PRODUZIONE MULTIMEDIALE - MBO - SCU (derivata dall'agenzia)	Nuova	2018	2020	Pubblicata		
<input type="checkbox"/>	100122	IFTS - TECNICHE DI PRODUZIONE MULTIMEDIALE - MBO - AGENZIA (con mezz'ora)	Nuova	2019	2021	Pubblicata		

Dal Catalogo di agenzia, selezionare la PCV (standard o di agenzia) e creare l'esame collegando la PCV alla Commissione di esame.

**ATTENZIONE!** Se la PCV è di agenzia, deve essere stata validata e pubblicata a seguito del processo di validazione.

**CALENDARIO COMMISSIONE**

**Marzo 2018**

mese

settimana

giorno

lista

oggi

<

>

Lun	Mar	Mer	Gio	Ven	Sab	Dom
26	27	28	1	2	3	4
5	6	7	8	9	10	11
12	13	14	15	16	17	18
19	20	21	22	23	24	25
	8:00 IFTS - 8:30 IFTS - 12:00 IFTS	8:00 IFTS - 14:00 Collo				
26	27	28	29	30	31	1
2	3	4	5	6	7	8

Tipologia prova	Titolo	Dalle ore	Alle ore
Questionario	IFTS - TECNICHE DI PRODUZIONE MULTIMEDIALE - QS1 MBO - DI AGENZIA	8:00	8:30
Questionario	IFTS - TECNICHE DI PRODUZIONE MULTIMEDIALE - QS2 MBO - DI AGENZIA	8:30	10:00
GdO	IFTS - TECNICHE DI PRODUZIONE MULTIMEDIALE - GDO (pratica) MBO - DI AGENZIA	12:00	18:00

**Prove fuori calendario**

Tipologia prova	Titolo
GdO	Griglia per la determinazione dei Crediti Valutativi

Mostra allievi

Indietro

Dal Catalogo di agenzia, selezionare la PCV (standard o di agenzia) e creare l'esame collegando la PCV alla Commissione di esame.

**ATTENZIONE!** Se la PCV è di agenzia, deve essere stata validata e pubblicata a seguito del processo di validazione.

**CALENDARIO COMMISSIONE**

**Marzo 2018**

 mese
 settimana
 giorno
 lista
 oggi
 <
 >

Lun	Mar	Mer	Gio	Ven	Sab	Dom
26	27	28	1	2	3	4
5	6	7	8	9	10	11
12	13	14	15	16	17	18
19	20 8:00 IFTS - 8:30 IFTS - 12:00 IFTS	21 8:00 IFTS - 14:00 Collo	22	23	24	25
26	27	28	29	30	31	1

Tipologia prova	Titolo	Dalle ore	Alle ore
Questionario	IFTS - TECNICHE DI PRODUZIONE MULTIMEDIALE - QS1 MBO - DI AGENZIA	8:00	8:30
Questionario	IFTS - TECNICHE DI PRODUZIONE MULTIMEDIALE - QS2 MBO - DI AGENZIA	8:30	10:00
GdO	IFTS - TECNICHE DI PRODUZIONE MULTIMEDIALE - GDO (pratica) MBO - DI AGENZIA	12:00	18:00

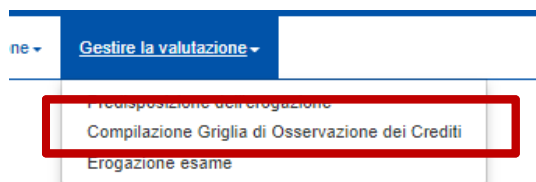
**Prove fuori calendario**

Tipologia prova	Titolo
GdO	Griglia per la determinazione dei Crediti Valutativi

100122
 IFTS - TECNICHE DI PRODUZIONE MULTIMEDIALE - MBO - AGENZIA (con mezz'ora)
 Nuova
 2019
 2021
 Pubblicata
 Ifts - tecniche di produzione multimediale

1 esame

Esame	N. Commissione	ID Attività	Data scrutinio	Stato
IFTS - TECNICHE DI PRODUZIONE MULTIMEDIALE	RP/TO/236 (id. 17102)	2145265	21/03/2018 18:15	In fase di preparazione



La GDO dei crediti valutativi:

- può essere compilata dal docente o dall'operatore della formazione
- La compilazione può avvenire prima dello scrutinio di ammissione dell'esame (per tenere conto dei risultati) oppure dopo lo scrutinio (in questo caso i crediti valutati non verranno conteggiati nello scrutinio di ammissione).

### PCV PRESENTI NEL CATALOGO

Visualizza PCV

Aggiorna commissione

► Compila griglia crediti

	Codice	Titolo	Tipologia	Anno di inizio riferimento PCV	Anno di fine riferimento PCV	Stato PCV	Gruppo di riferimento
<input type="checkbox"/>	100130	PCV - Somministrazione di alimenti e bevande (versione MBo)	Standard	2018	2021	Pubblicata	Regione Piemonte
<input type="checkbox"/>	100128	MARCO - Conduttore generatori di vapore - II grado	Standard	2018	2020	Pubblicata	Regione Piemonte
<input type="checkbox"/>	100124	IFTS - PRODUZIONE E LOGISTICA - PCV (MBO)	Standard	2018	2020	Pubblicata	Regione Piemonte
<input type="checkbox"/>	100123	IFTS - TECNICHE DI PRODUZIONE MULTIMEDIALE - MBO - SCU (derivata dall'agenzia)	Nuova	2018	2020	Pubblicata	
<input type="checkbox"/> ▲	100122	IFTS - TECNICHE DI PRODUZIONE MULTIMEDIALE - MBO - AGENZIA (con mezz'ora)	Nuova	2019	2021	Pubblicata	
		<b>1 esame</b>					
	Esame					N. Commissione	ID Attività
<input checked="" type="checkbox"/>	IFTS - TECNICHE DI PRODUZIONE MULTIMEDIALE					RP/TO/236 (id. 17102)	2145265



### PCV PRESENTI NEL CATALOGO

[Visualizza PCV](#)
[+ Crea nuovo esame](#)
[Aggiorna commissione](#)
[Predisponi erogazione esame](#)
[Cancella esame](#)

	Codice	Titolo	Tipologia	Anno di inizio riferimento PCV	Anno di fine riferimento PCV	Stato PCV	Gruppo di riferimento
<input type="checkbox"/>	100130	PCV - Somministrazione di alimenti e bevande (versione MBo)	Standard	2018	2021	Pubblicata	Regione Piemonte
<input type="checkbox"/>	100128	MARCO - Conduttore generatori di vapore - II grado	Standard	2018	2020	Pubblicata	Regione Piemonte
<input type="checkbox"/>	100124	IFTS - PRODUZIONE E LOGISTICA - PCV (MBO)	Standard	2018	2020	Pubblicata	Regione Piemonte
<input type="checkbox"/>	100123	IFTS - TECNICHE DI PRODUZIONE MULTIMEDIALE - MBO - SCU (derivata dall'agenzia)	Nuova	2018	2020	Pubblicata	
<input type="checkbox"/> ▲	100122	IFTS - TECNICHE DI PRODUZIONE MULTIMEDIALE - MBO - AGENZIA (con mezz'ora)	Nuova	2019	2021	Pubblicata	
		<b>1 esame</b>					
	Esame					N. Commissione	ID Attività
<input checked="" type="checkbox"/>	IFTS - TECNICHE DI PRODUZIONE MULTIMEDIALE					RP/TO/236 (id. 17102)	2145265

All'accesso il sistema controlla se sono intervenuti cambiamenti (su commissione - scrutinio – allievi) e, nel caso così fosse, obbliga all'aggiornamento.  
In tal modo la situazione risulta sempre allineata fra i vari sistemi.

### INFORMAZIONI GENERALI

Informazioni di carattere generale della PCV (le stesse dell'assembla, in sola visualizzazione)

### ELEMENTI CERTIFICABILI

Profilo/obiettivo di riferimento della PCV e altri obiettivi/profili

### IMPOSTAZIONI PARAMETRI PREDISPOSIZIONE QUESTIONARI

Set di configurazione del questionario per la somministrazione online o cartacea

### CALENDARIO E SESSIONI

Calendario dell'esame e associazione per ogni del docente valutatore

### GESTIONE CREDENZIALI DOCENTI VALUTATORI E ALLIEVI

Generazione automatica delle credenziali allievi e docenti, con possibilità di modifica e stampa

### ELEMENTI COSTITUENTI - PROVE EROGABILI E STAMPE

Visualizzazione dell'assemblato e stampa di prove, allegati, linee guida, questionario

### MATRICE COMPETENZE - PROVE

Matrice che incrocia le competenze del profilo/obiettivo di riferimento della PCV con le prove

Si definisce la modalità di erogazione  
del questionario  
(di default proposta online)

IMPOSTAZIONI PARAMETRI PREDISPOSIZIONE QUESTIONARI

Prove - questionari	Tipologia erogazione	Parametri da impostare per l'erogazione							
		N. Compilazioni	Informazioni somministrazione	Correggere risposte	Obbligo di fornire la risposta	Random domande	Random risposte	Visualizza punteggio	Bussola
<input type="checkbox"/> IFTS - TECNICHE DI PRODUZIONE MULTIMEDIALE - QS2 MBO - DI AGENZIA	<input type="button" value="online"/>	0	<input checked="" type="checkbox"/>	<input checked="" type="checkbox"/>		<input checked="" type="checkbox"/>	<input checked="" type="checkbox"/>		<input checked="" type="checkbox"/>
<input type="checkbox"/> IFTS - TECNICHE DI PRODUZIONE MULTIMEDIALE - QS1 MBO - DI AGENZIA	<input type="button" value="online"/>	0	<input checked="" type="checkbox"/>	<input checked="" type="checkbox"/>		<input checked="" type="checkbox"/>	<input checked="" type="checkbox"/>		<input checked="" type="checkbox"/>

Il sistema propone una configurazione dei parametri di erogazione del questionario online. La configurazione può essere variata ed eventualmente ripristinata a quella di default.

 Pulisci compilazione

**ATTENZIONE!** Il pulisci compilazione elimina tutte le compilazioni

## CALENDARIO E SESSIONI

Marzo 2018

mese settimana giorno lista

oggi < >

Lun	Mar	Mer	Gio	Ven	Sab	Dom
26	27	28	1	2	3	4
5	6	7	8	9	10	11
12	13	14	15	16	17	18
19	20	21	22	23	24	25
26	27	28	29	30	31	1
2	3	4	5	6	7	8

Visualizzazione del calendario  
delle prove

### SESSIONI NEL GIORNO 20/03/2018

Tipologia prova	Titolo	Dalle ore	Alle ore	Docente valutatore
Questionario	IFTS - TECNICHE DI PRODUZIONE MULTIMEDIALE - QS1 MBO - DI AGENZIA	8:00	8:30	
Questionario	IFTS - TECNICHE DI PRODUZIONE MULTIMEDIALE - QS2 MBO - DI AGENZIA	8:30	10:00	
GdO	IFTS - TECNICHE DI PRODUZIONE MULTIMEDIALE - GDO (pratica) MBO - DI AGENZIA	12:00	18:00	

cambia docente valutatore ...

Assegna docente valutatore

### PROVE FUORI CALENDARIO

Tipologia prova	Titolo	Docente valutatore
GdO crediti	Griglia per la determinazione dei Crediti Valutativi	

cambia docente valutatore ...

Il sistema propone come docente valutatore il membro interno della commissione.  
Può essere variato: viene proposto l'elenco dei docenti del percorso che va in esame.

**GESTIONE CREDENZIALI DOCENTI VALUTATORI E ALLIEVI**

Qualsiasi ruolo

[Stampa tutte le password](#) [Modifica password](#)

Posizione sul registro	Nome	Cognome	Ruolo	Username	Password	
<input type="checkbox"/>	<b>Esame:</b>	IFTS - TECNICHE DI PRODUZIONE MULTIMEDIALE		<input type="checkbox"/>	DOCENTE	60286006
<input type="checkbox"/>	<b>Commissione:</b>	RP/TO/236 (id. 17102)		<input type="checkbox"/>	ALLIEVO	non ammesso
<input type="checkbox"/>	<b>Attività:</b>	IFTS - TECNICHE DI PRODUZIONE MULTIMEDIALE (id. 2145265)		<input type="checkbox"/>	ALLIEVO	13602758
<input type="checkbox"/>	<b>Data scrutinio:</b>	21/03/2018		<input type="checkbox"/>	ALLIEVO	84774548
<input type="checkbox"/>				<input type="checkbox"/>	ALLIEVO	45836988
<input type="checkbox"/>				<input type="checkbox"/>	ALLIEVO	ritirato
<input type="checkbox"/>				<input type="checkbox"/>	ALLIEVO	80161054
<input type="checkbox"/>				<input type="checkbox"/>	ALLIEVO	ritirato
<input type="checkbox"/>				<input type="checkbox"/>	ALLIEVO	86494094
<input type="checkbox"/>				<input type="checkbox"/>	ALLIEVO	95210944
<input type="checkbox"/>				<input type="checkbox"/>	ALLIEVO	00884666
<input type="checkbox"/>				<input type="checkbox"/>	ALLIEVO	96356082
<input type="checkbox"/>				<input type="checkbox"/>	ALLIEVO	02449714

Nome	Cognome	Ruolo	Username	Password	Posizione Registro
		EF		60286006	
		Allievo		13602758	2
		Allievo		84774548	3
		Allievo		45836988	4
		Allievo		80161054	6

Elenco allievi e docenti valutatori con relative credenziali per accesso al sistema (generate automaticamente ma modificabili).  
Stampa di un documento riassuntivo delle credenziali e utile per la stampa delle stesse

Link	secure.sistemapiemonte.it/pcverogweb
Nome	
Cognome	
Username	
Password	13602758

Link	secure.sistemapiemonte.it/pcverogweb
Nome	
Cognome	
Username	
Password	84774548

**ELEMENTI COSTITUENTI - PROVE EROGABILI E STAMPE**

**ELEMENTI COSTITUENTI**

Stampa elemento

Numero di elementi da vincolare\*  
Nessuno

N	Tipologia	Nome	Credito	Soglia %*	Peso %*	Durata (h)*	Allegati
1	GdO	Griglia per la determinazione dei Crediti Valutativi	<input checked="" type="checkbox"/> Sì	0	30	...	
2	QST	IFTS - TECNICHE DI PRODUZIONE MULTIMEDIALE - QS1 MBO - DI AGENZIA	<input checked="" type="checkbox"/> No	40	7	0,5	
3							

Visualizzazione analoga all'assembla.

Da qui è possibile stampare linee guida, griglie, allegati e questionario per l'esame.

In caso di questionario random, la stampa è già randomizzata.

Le griglie e i questionari possono essere stampati con o senza correttore:

- Griglie -> la stampa proposta è di default con correttore
- Questionario > la stampa proposta è di default senza correttore.

**SELEZIONE PARAMETRO STAMPA - GRIGLIA**

Per la Griglia di Osserazione è prevista di default la stampa con correttore.

Agire sul bottone che segue per modificare l'impostazione suggerita e visualizzare o meno il correttore nella stampa della prova:

Stampa con correttore ☒

**Stampa** **Indietro**

**SELEZIONE PARAMETRO STAMPA - QUESTIONARIO**

Per il Questionario è prevista di default la stampa priva di correttore.

Agire sul bottone che segue per modificare l'impostazione suggerita e visualizzare o meno il correttore nella stampa della prova:

Stampa con correttore ☐

**Stampa** **Indietro**

Home Progettare la valutazione Gestire la valutazione

### PREDISPOSIZIONE ESAME

Esame

IFTS - TECNICHE DI PRODUZIONE MULTIMEDIALE

Esame erogabile

OFF

Una volta completate le attività di configurazione, affinché la prova possa essere erogata, occorre spostare il pulsante in capo alla pagina su **ON**.  
Gli allievi non potranno ancora entrare nel questionario, fino a che non verrà fornita un'ulteriore autorizzazione da parte del docente.

Il bottone "Esame erogabile" impostato su OFF implica che all'interno del relativo Esame nel menu dedicato:

- i Questionari non saranno visibili e quindi non saranno erogabili in quanto necessario visionare e confermare/modificare i parametri proposti per l'erogazione
- le Griglie di Osservazione non saranno visibili e quindi non saranno erogabili in quanto necessario visionare e confermare/modificare il docente valutatore proposto per l'erogazione (proposto: esperto della formazione)

Per modificare l'impostazione portare il bottone su ON in modo da poter poi procedere all'erogazione di Questionari e Griglie.

Home Progettare la valutazione Gestire la valutazione

### PREDISPOSIZIONE ESAME

Esame

IFTS - TECNICHE DI PRODUZIONE MULTIMEDIALE

Esame erogabile

ON

modifiche salvate ✓

Il bottone "Esame erogabile" impostato su ON implica che all'interno del relativo Esame nel menu dedicato:

- i Questionari non saranno visibili e quindi non saranno erogabili in quanto necessario visionare e confermare/modificare i parametri proposti per l'erogazione
- le Griglie di Osservazione non saranno visibili e quindi non saranno erogabili in quanto necessario visionare e confermare/modificare il docente valutatore proposto per l'erogazione (proposto: esperto della formazione)

Per modificare l'impostazione portare il bottone su ON in modo da poter poi procedere all'erogazione di Questionari e Griglie.

PCV - Erogazione prova

Il docente accede  
tramite autenticazione  
con user e password

Accesso al sistema

ID utente



Password




LOGIN



PCV - Erogazione esame    Compilazione Griglia di Osservazione Crediti    **Erogazione esame**

IFTS - TECNICHE DI PRODUZIONE  
MULTIMEDIALE



IFTS - TECNICHE DI PRODUZIONE  
MULTIMEDIALE

Commissione RP/TO/236  
Attività 2145265

PCV: IFTS - TECNICHE DI PRODUZIONE  
MULTIMEDIALE - MBO - AGENZIA (con mezz'ora)

Vengono visualizzati gli  
esami per cui il docente è  
valutatore

In riferimento allo specifico esame viene visualizzata tutta la composizione della prova e, nella parte inferiore della pagina, le prove per cui il docente è valutatore.

GRADUATORIA PARZIALE ESAME

Titolo PCV	Durata Totale (h)	Deroga	Soglia di superamento
IFTS - TECNICHE DI PRODUZIONE MULTIMEDIALE - MBO - AGENZIA (con mezz'ora)	16	✕ No	60

Numero di elementi da vincolare

Nome

Tipologia allegato

Nessuno

Nessun allegato presente.

N	Tipologia	Nome	Tipo erogazione	Credito	Soglia %	Peso %	Durata (h)	Allegati
1	GdO	Griglia per la determinazione dei Crediti Valutativi	Selezionare successivamente	Sì	0	30	---	
2	QST	IFTS - TECNICHE DI PRODUZIONE MULTIMEDIALE - QS1 MBO - DI AGENZIA	Online	No	40	7	0.5	
3	QST	IFTS - TECNICHE DI PRODUZIONE MULTIMEDIALE - QS2 MBO - DI AGENZIA	Online	No	40	3	1.5	
4	GdO	IFTS - TECNICHE DI PRODUZIONE MULTIMEDIALE - GDO (pratica) MBO - DI AGENZIA	Selezionare successivamente	No	40	40	10	
5	GdO	Colloquio (MdL)	Selezionare successivamente	No	40	20	4	

QUESTIONARIO (ONLINE)

IFTS - TECNICHE DI PRODUZIONE MULTIMEDIALE - QS1 MBO - DI AGENZIA

QUESTIONARIO (ONLINE)

IFTS - TECNICHE DI PRODUZIONE MULTIMEDIALE - QS2 MBO - DI AGENZIA

GRIGLIA DI OSSERVAZIONE - PROVA

IFTS - TECNICHE DI PRODUZIONE MULTIMEDIALE - GDO (pratica) MBO - DI AGENZIA

Esame del 23/03/2018 - IFTS - TECNICHE DI PRODUZIONE MULTIMEDIALE  
QUESTIONARIO ONLINE IFTS - TECNICHE DI PRODUZIONE MULTIMEDIALE - QS1 MBO - DI AGENZIA

Sessione ON / OFF (con salvataggio informazioni) ☐ OFF

AUTORIZZA RIACCESSO

Ora inizio prova

Ora fine prova

AGGIORNA ORA

Aggiorno fra 00:57

Terminato	No
Punteggio	--

Terminato	No
Punteggio	--

Terminato	No
Punteggio	--

Terminato	No
Punteggio	--

Terminato	No
Punteggio	--

Terminato	No
Punteggio	--

Solo all'impostazione «Sessione ON» gli allievi, una volta inserite le credenziali, potranno accedere al questionario e partirà il conteggio dell'inizio prova.  
A conclusione della somministrazione – governata dal docente - il pulsante posizionato su OFF chiude l'erogazione del questionario.

Esame del 23/03/2018 - IFTS - TECNICHE DI PRODUZIONE MULTIMEDIALE  
QUESTIONARIO ONLINE IFTS - TECNICHE DI PRODUZIONE MULTIMEDIALE - QS1 MBO - DI AGENZIA

Sessione ON / OFF (con salvataggio informazioni) ☒ ON

AUTORIZZA RIACCESSO

15 : 58

Ora inizio prova

Ora fine prova

AGGIORNA ORA

Aggiorno fra 02:00

Visualizzazione classe COMPATTA

Terminato	No
Punteggio	--

Terminato	No
Punteggio	--

Terminato	No
Punteggio	--

Terminato	No
Punteggio	--

Durante lo svolgimento del questionario, il docente può riautorizzare gli accessi nel caso gli allievi escano dal sistema o terminino per errore la compilazione.  
Monitora l'andamento della compilazione (con codici colore a colpo d'occhio ha visione di chi ha terminato sopra soglia e chi sotto soglia).

Sessione ON / OFF (con salvataggio informazioni) ON

**15 : 58**  
Ora inizio prova

-- : --  
Ora fine prova

AGGIORNA ORA  
Aggiorno fra 04:23

AUTORIZZA RIACCESSO CONTINUA COMPILAZIONE

Visualizzazione classe **ESTESA**

Codice	Nome	Credenziali utilizzate	Terminato	Risposte	Punteggio	Durata (min.)
1	...	✓	No	0 / 14	--	0
2	...	✓	Sì	14 / 14	33.2	3
3	...	Non connesso	No	0 / 14	--	0
4	...	Non connesso	No	0 / 14	--	0

Il docente può monitorare l'andamento sul singolo questionario, vedere il dettaglio su tutte le domande compilate e stampare il questionario per allievo

Credenziali utilizzate		QUESTIONARIO		VISUALIZZA QUESTIONARIO	
Risposte		Punteggio ottenuto	Punteggio totale	STAMPA QUESTIONARIO	
14 / 14		33.2	100		
N	Domanda	Punteggio ottenuto	Punteggio totale		
1	La realizzazione di una campagna pubblicitaria legata ai mass media è di competenza di...	4	4		
2	Se un originale misura 30 cm per riprodurlo a 7,5 cm devo eseguire una riproduzione al:	0	4		
3	Come avviene la numerazione delle pagine di un ebook realizzato in formato epub?	0	2		
4	Quale di questi font viene definito screen font?	6	6		
5	Qual è la lunghezza focale dell'obiettivo normale o standard per sensori 24x36 mm?	10	10		
6	Cosa sono i metadati del file immagine?	4	4		
7	La profondità di campo non è influenzata da:	0	8		
8	Quale funzione ha il filtro densità neutra?	0	12		
9	Lorem ipsum dolor sit amet, consectetur adipiscing elit. Aenean commodo ligula eget dolor. Aenean massa. Cum sociis natoque penatibus et magnis dis parturient montes, nascetur ridiculus mus. 200 chr	2.5	5		
10	Lorem ipsum dolor sit amet, consectetur adipiscing elit. Aenean commodo ligula. Fai i corretti abbinamenti	0	5		
11	Ordina il seguente testo, Lorem ipsum dolor sit amet, consectetur adipiscing elit. Aenean commodo ligula eget dolor. Aenean.	0	10		
12	rispondi correttamente alle seguenti domande. Lorem ipsum dolor sit amet, consectetur adipiscing elit. Aenean commodo ligula eget dolor. Aenean m	6.7	10		
13	Che cosa è un lettore "bar-code"?	0	10		
14	Che cos'è il F.I.F.O. (First in first out)?	0	10		


CHIUDI

L'allievo vede attivi solo i questionari per cui è autorizzata la compilazione


Compila questionario

Buongiorno MARCO


La sessione del tuo esame è stata aperta dal tuo docente valutatore.  
Puoi procedere con la compilazione on line del Questionario selezionando direttamente il tab e seguendo le istruzioni.

 sessione aperta

IFTS - TECNICHE DI PRODUZIONE MULTIMEDIALE - QS1 MBO  
- DI AGENZIA

  
20/03/2018, 08:00 - 08:30

IFTS - TECNICHE DI PRODUZIONE MULTIMEDIALE - QS2 MBO  
- DI AGENZIA



Esame del 20/03/2018 - IFTS - TECNICHE DI PRODUZIONE MULTIMEDIALE  
Compilazione prove online

Risposte fornite: 4 / 14

DOMANDA 4

La profondità di campo non è influenzata da:

Istruzioni per la compilazione: Scegli una risposta tra quelle proposte

<input type="radio"/>	Tempi di ripresa
<input checked="" type="radio"/>	Lunghezza focale dell'obiettivo
<input type="radio"/>	Diaframma
<input type="radio"/>	Distanza di ripresa

1 2 3 4 5 6 7 8 9 10 11 12 13 14

Risposte fornite: 0 / 14

DOMANDA 1

Ordina il seguente testo, Lorem ipsum dolor sit amet, consectetur adipiscing elit. Aenean commodo ligula eget dolor. Aenean.

Istruzioni per la compilazione: Ordinare nel modo corretto le seguenti risposte

▼	4 - Lorem ipsum dolor sit amet, consectetur adipiscing elit. Aenean commodo ligula eget dolor. Aenean m
^	6 - Lorem ipsum dolor sit amet, consectetur adipiscing elit. Aenean commodo ligula eget dolor. Aenean m
^	2 - Lorem ipsum dolor sit amet, consectetur adipiscing elit. Aenean commodo ligula eget dolor. Aenean m
^	1 - Lorem ipsum dolor sit amet, consectetur adipiscing elit. Aenean commodo ligula eget dolor. Aenean m
^	3 - Lorem ipsum dolor sit amet, consectetur adipiscing elit. Aenean commodo ligula eget dolor. Aenean m

## Erogazione esame: compilazione griglie

Si può procedere alla compilazione delle griglie di osservazione con livelli di dettaglio differenti ed esportare i risultati in un foglio di calcolo con le formule che sottendono il peso dei vari punteggi

[illegible]



Durante tutto lo svolgimento dell'esame e alla sua conclusione, è possibile visualizzare la graduatoria parziale, esportabile anche in foglio di calcolo con il dettaglio di tutte le prove.

L'esame si considererà concluso solo a fronte dello scrutinio finale e della stampa dei verbali d'esame su «Gestione scrutini ed esami finali»

GRADUATORIA PARZIALE ESAME

Titolo PCV

IFTS - TECNICHE DI PRODUZIONE MULTIMEDIALE - MBO - DI AGENZIA (con mezz'ora)

ESPORTA RISULTATI

Posizione registro	Nome	Cognome ↓	Griglia per la determinazione dei Crediti Valutativi	IFTS - TECNICHE DI PRODUZIONE MULTIMEDIALE - QS1 MBO - DI AGENZIA	IFTS - TECNICHE DI PRODUZIONE MULTIMEDIALE - QS2 MBO - DI AGENZIA	IFTS - TECNICHE DI PRODUZIONE MULTIMEDIALE - GDO (pratica) MBO - DI AGENZIA	Colloquio (MdL)	Totale PCV
<input type="checkbox"/> 2	[REDACTED]	[REDACTED]	3.00	0.00	0.00	0.00	0.00	3
<input type="checkbox"/> 3	[REDACTED]	[REDACTED]	15.00	2.32	0.00	0.00	0.00	17
<input type="checkbox"/> 4	[REDACTED]	[REDACTED]	21.00	0.00	0.00	0.00	0.00	21
<input type="checkbox"/> 28	[REDACTED]	[REDACTED]	30.00	0.00	0.00	0.00	0.00	30
<input type="checkbox"/> 25	[REDACTED]	[REDACTED]	3.00	0.00	0.00	0.00	0.00	3
<input type="checkbox"/> 29	[REDACTED]	[REDACTED]	6.00	0.00	0.00	0.00	0.00	6
<input type="checkbox"/> 6	[REDACTED]	[REDACTED]	24.00	0.00	0.00	0.00	0.00	24
<input type="checkbox"/> 8	[REDACTED]	[REDACTED]	24.00	0.00	0.00	0.00	0.00	24
<input type="checkbox"/> 9	[REDACTED]	[REDACTED]	24.00	0.00	0.00	0.00	0.00	24

CHIUDI

<http://www.sistemapiemonte.it/cms/privati/formazione-professionale/> **Gestione prove di valutazione (PCV)**



**Se dopo un'accurata lettura del manuale  
sussistono ancora dubbi...**



**011/3168423 Centro Unico di Contatto (CUC)**



**[helpfp@csi.it](mailto:helpfp@csi.it)**

**Oggetto: Corsi riconosciuti: ...**